

双柳小 リモート授業への参加の仕方について（令和3年8月30日版）

- 本校では、zoom のアプリを使ってリモート授業に参加します。
- リモート授業を希望する際は、当日の朝までに連絡帳等で担任にお知らせください。
- リモートで行う授業は、国語と算数が中心となります。時間割をご確認ください。
- リモート授業を行うのは、緊急事態宣言中になります。
- リモート授業への参加の手順は、以下の通りになります。

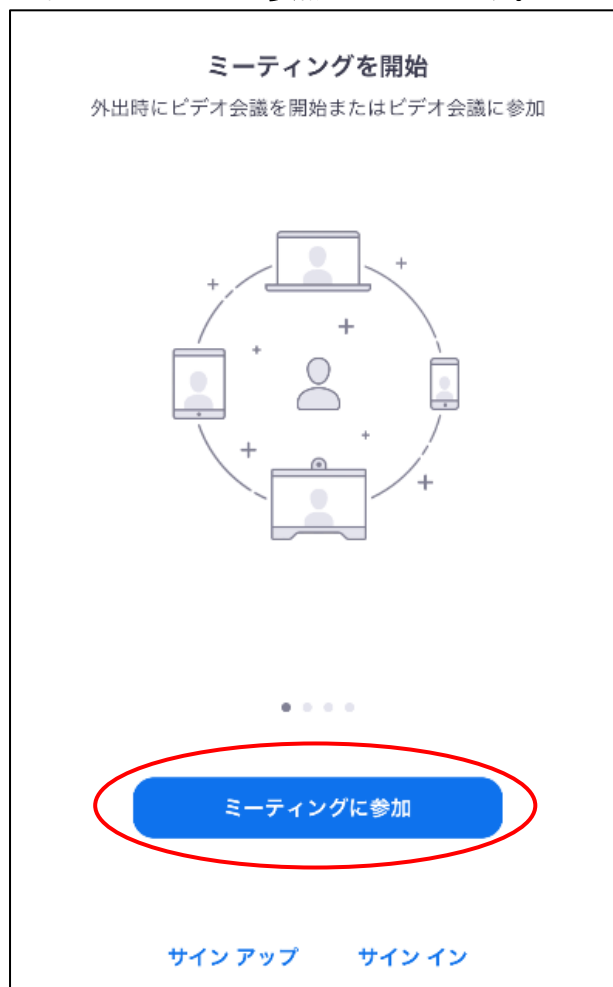


★Zoomを使って授業に入室するとき

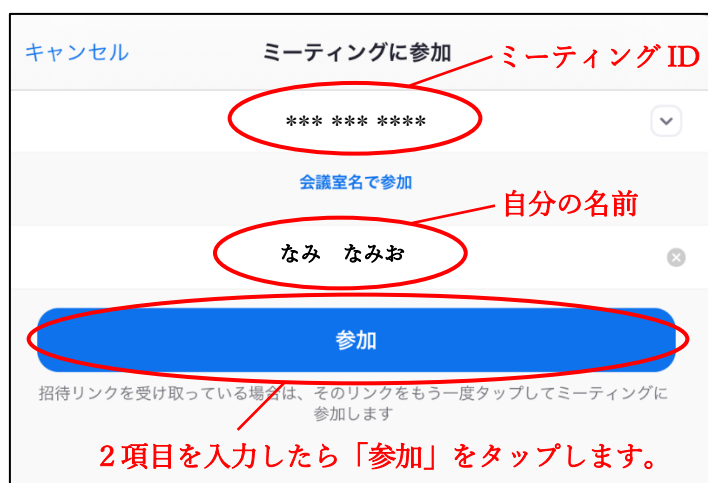
1. Zoom のアプリを開きます。



2. ミーティングに参加をタップします。

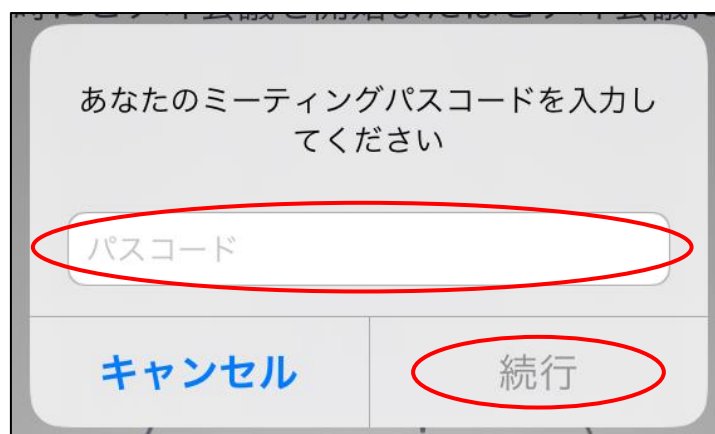


3. ミーティング ID と自分の名前（ひらがな）を入力し、参加をタップします。



※ミーティング ID は担任よりお知らせします。

4. パスコードを入力し、続行をタップします。



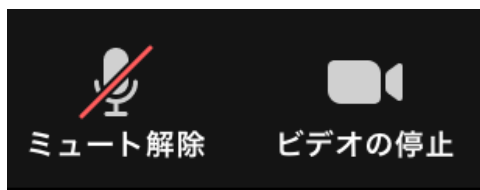
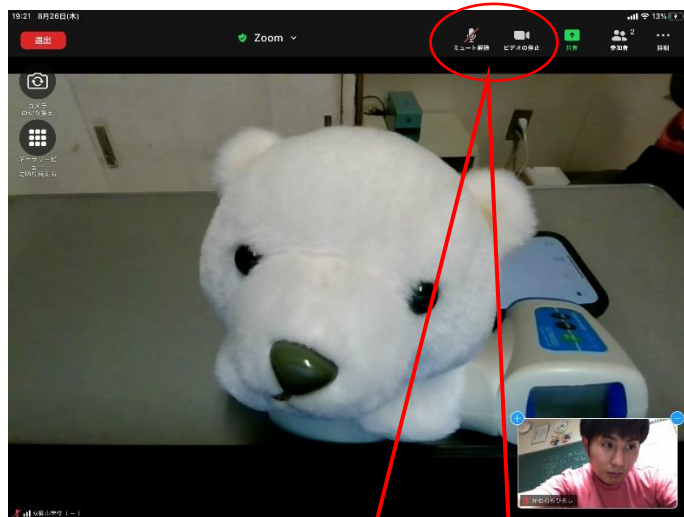
※パスコードは担任よりお知らせします。

5. 教員機側が Zoom を開始するまでお待ちください。

6. Wi-Fi または携帯のデータを選択します。



7. マイクをミュートして、ビデオをオンにします。



※画面右上の「マイク」のマークとビデオのマークをタップして、上のような状態にしてください。

これで、準備完了です。

授業開始の5分前を目安に、準備してください。



★授業を受けるとき（ぬいぐるみを先生と仮定します。）

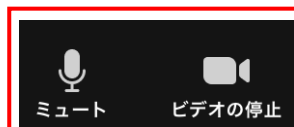
○先生の話をするとき



この状態（ミュート状態）で聞きます。



○発言、発表、質問などをするとき



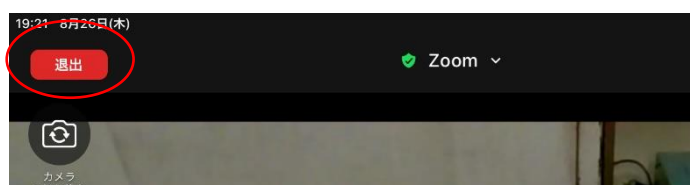
この状態（ミュート解除）で発言します。



※発言が終わったら、ミュート状態に戻します。

★授業から出るとき

○左上の退出ボタンをタップします。



※授業を受けるときは、基本的にはカメラをオンにして参加してください。その際、背景にご注意いただき、設定を変えずにご参加ください。

※可能な授業のみ参加で大丈夫です。

※回線容量に限りがありますので、ご家庭の Wi-Fi 環境下でのご利用をおすすめします。


※授業の変更、パスワードの変更など、リモート授業前にロイロノートのアプリでメッセージを送る場合があります。ロイロノートのアプリもご確認ください。メッセージの確認の仕方は下記をご覧ください。

※児童もこの操作を学習していますが、複雑な操作もあるため、リモート授業の際は、可能な範囲で様子を見ていただければと思います。

※何かご不明点があれば、学校までお知らせください。

★ロイロノートでメッセージの確認の仕方

1. ロイロノートアプリを開きます。



2. メッセージが来ている授業を選択します。



※未読のメッセージがある授業には、赤い○がつきます。

3. ノートを新規作成するか、既存のノートを選択します。



4. 左下の「送る」をタップし、タイムラインでメッセージを確認します。

